

Office插件安装

安装环境要求

1 浏览用户的环境要求

无需安装插件，可在Web浏览器上查看、刷新、导出分析报告。

2 设计用户的环境要求

操作系统: Window XP SP3, Windows Vista SP1或更高版本, Windows 7, Windows Server 2003 SP2, Windows Server 2008, Windows Server 2012

Office版本: Microsoft Office2010, Microsoft Office2013, Microsoft Office 2016

Microsoft .Net Framework: Microsoft .Net Framework 4.0 Full

3 服务端的要求

Smartbi服务端: 3.0版本及后续新版本

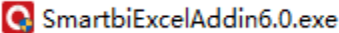
安装过程

1 安装介质获取途径

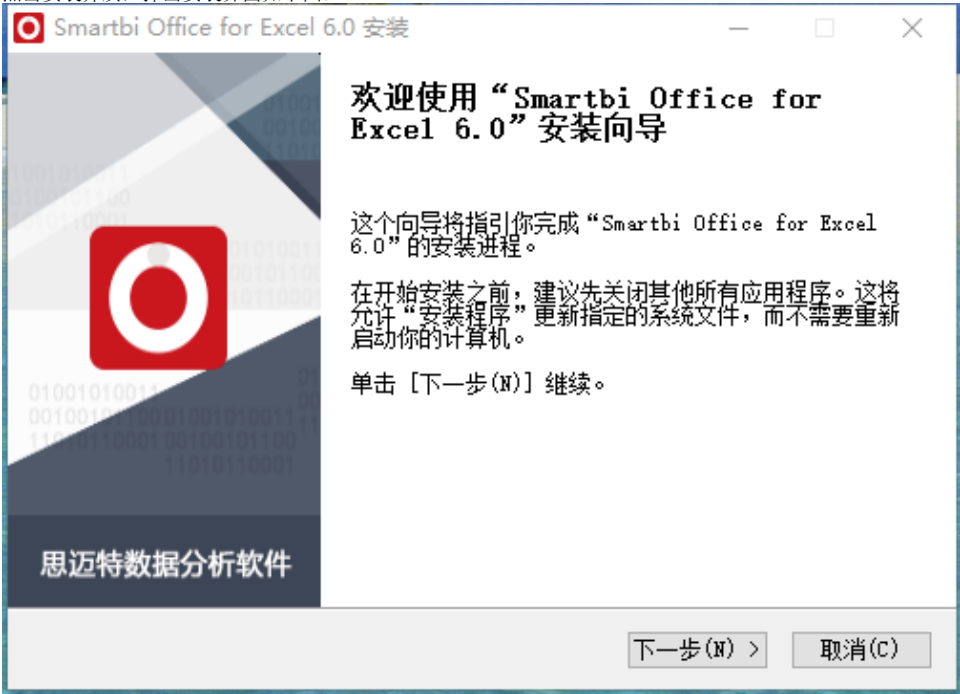
Office分析报告插件安装包不包含在标准的产品安装包中，若需对Office分析报告插件进行学习或使用，请编写邮件发至support@smartbi.com.cn申请安装包。

2 安装步骤

1. 安装Microsoft .Net Framework 4.0 Full;

2. 获取安装介质，例如： ;

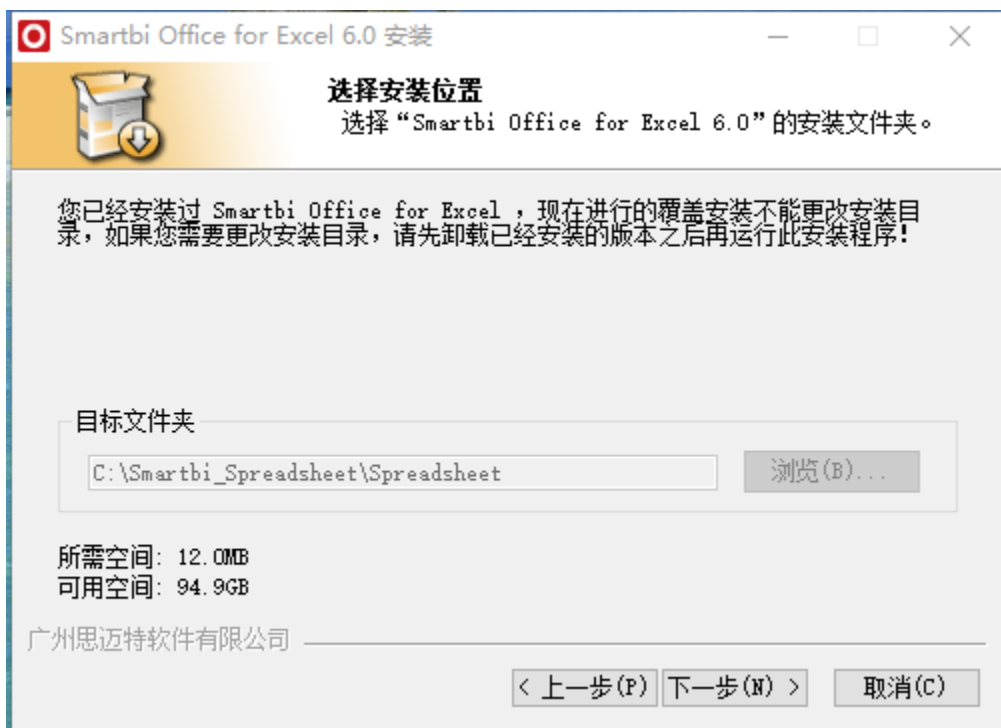
3. 点击安装介质，弹出安装界面如下图：



4. 点击下一步，配置安装路径：

文档目录:

- 安装环境要求
 - 1 浏览用户的环境要求
 - 2 设计用户的环境要求
 - 3 服务端的要求
- 安装过程
 - 1 安装介质获取途径
 - 2 安装步骤
 - 3 在线升级



5. 点击下一步，进行安装。



6. 安装完成。

3 在线升级

Office分析报告插件支持在线更新的方式。

设计、维护用户在每次使用Office分析报告插件登录的时候，会检测服务器插件版本是否有更新，若服务器上Office分析报告插件有了新版本，则会提示更新，按提示进行更新即可。



SSReport for Excel 插件新版本



新的版本Smartbi Office for Excel可用！

Smartbi Office for Excel6.0.21971.16281现在可用。您有安装的版本是6.0.21858.16273。你想现在就下载？

版本说明：

2016/07/04

新增特性：

- 1、在Excel中执行或重置报表；
- 2、支持图表在浏览器中使用SVG展示；
- 3、报表浏览时检测，如果没有IE11浏览器，则启动本机默认浏览器；
- 4、修改定制和管理的菜单内容；
- 5、添加图形是否显示鼠标提示的设置项；
- 6、电子表格支持PC自适应；
- 7、打开资源面板添加搜索；

跳过这个版本

稍后更新

更新