

编辑宏

为了方便用户查看新建编辑当前资源正在使用的宏，我们可以通过资源右键或是操作列表中选择编辑宏，如下图：

III 首页 定制管理 水印功能演示 X

刷新 添加到收藏夹 打印 编辑宏 资源授权 定位到树 查看属性 元数据分析 导出HTML 导出PNG 导出PDF 导出Word 导出Excel

区域\类别	特制品	海鲜	调味品	谷类/麦片	点心	日用品	饮料	肉/家禽
华东	506	1371	1112	920	1523	1631	1946	782
华北	1341	2766	1952	1646	3117	3919	3591	1454
华南	689	1647	1239	1141	1637	1828	2169	771
东北	83	166	145	259	297	360	373	197
西北	15	32	74	86	7	76	171	62
西南	356	1699	754	501	1346	1318	1284	933

华东 华北 华南 东北 西北 西南


特制品 海鲜 调味品 谷类/麦片 点心 日用品 饮料 肉/家禽 产品类别


思迈特软件




点击此功能后，则进入当选择资源的宏管理界面

模块

 服务端模块

 客户端模块

 跳转规则向导

▼ 帮助

请使用鼠标右键，点击左边资源树的相关节点，通过弹出菜单进行宏的编辑和查看

关闭(C)