

图形组件-雷达图样式

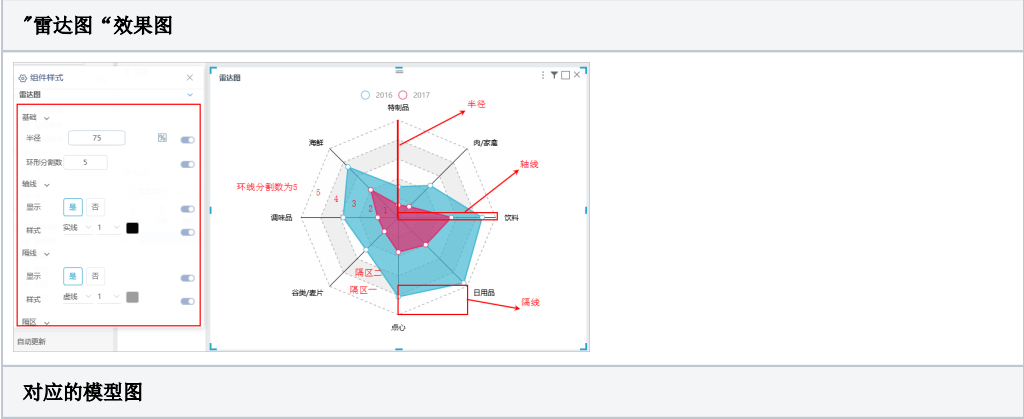
概述

对雷达图的设置项，包括“基础、轴线、隔线、隔区”。

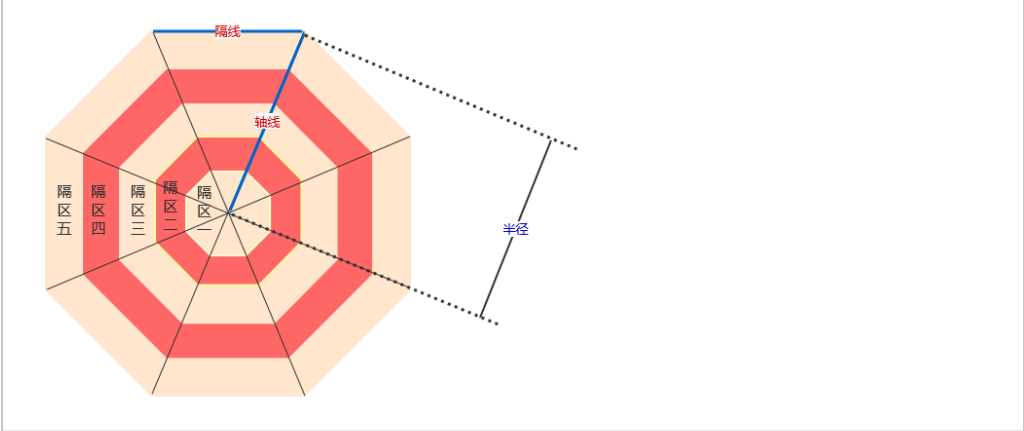
雷达图	基础
	轴线
	隔线
	隔区



“雷达图”效果图



对应的模型图



属性

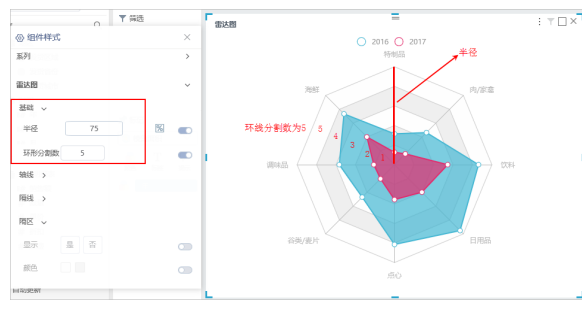
具体设置如下：

基础

对雷达图的基础设置，包括“半径和环线分割数”。

1. 半径：设置雷达图的半径大小。
2. 环线分割数：设置雷达图的隔区数。

设置雷达图半径为75，环线分割数为5，如图：

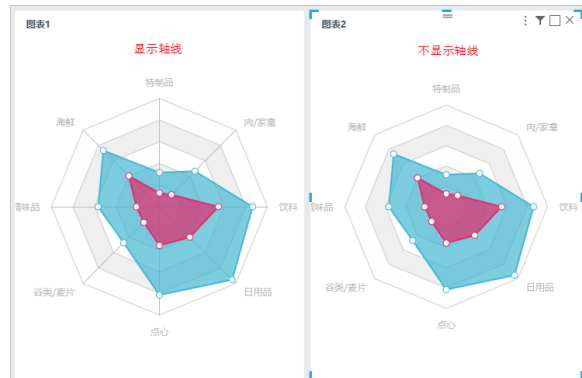


轴线

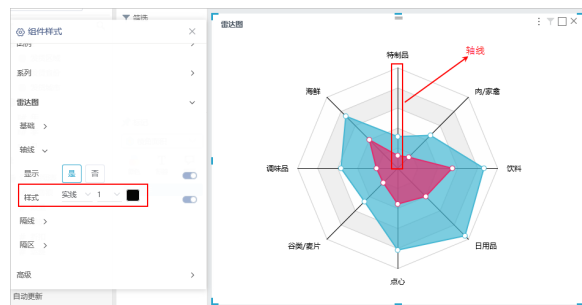
对雷达图轴线的设置，包括“是否显示轴线、轴线样式”。

1. 显示：轴线显示或者不显示。
2. 样式：设置轴线的样式、大小和颜色。

轴线显示和不显示的效果对比图：



设置轴线样式为实线，轴线大小为1，颜色为黑色，如图：

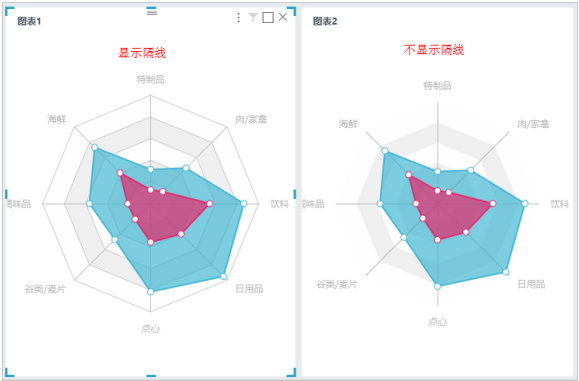


隔线

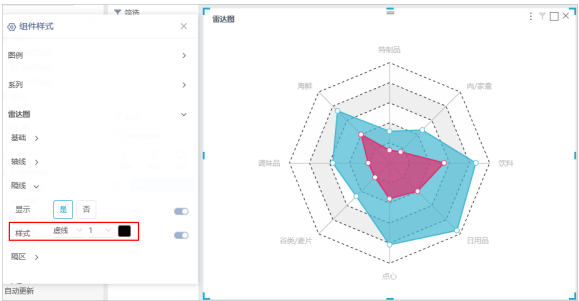
对雷达图隔线的设置，包括“是否显示隔线、隔线样式”。

1. 显示：隔线显示或者不显示。
2. 样式：设置隔线的样式、大小和颜色。

隔线显示和不显示的效果对比图：



设置隔线样式为虚线，隔线大小为1，颜色为黑色，如图：

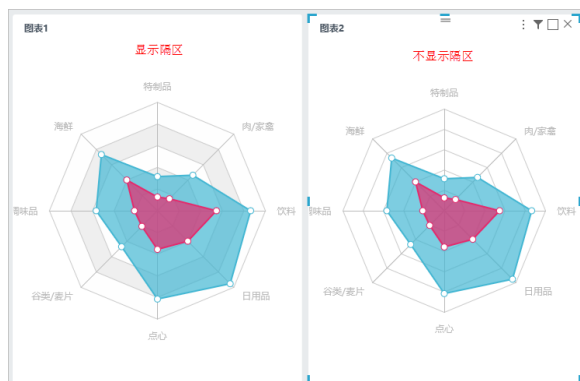


隔区

对雷达图隔区的设置，包括“是否显示隔区、隔区颜色”。

1. 显示：设置隔区显示或者不显示。
2. 颜色：分别设置隔区的颜色。

隔区显示和不显示的效果对比图：



分别设置隔区颜色，如图：

