

自助仪表盘-其它组件

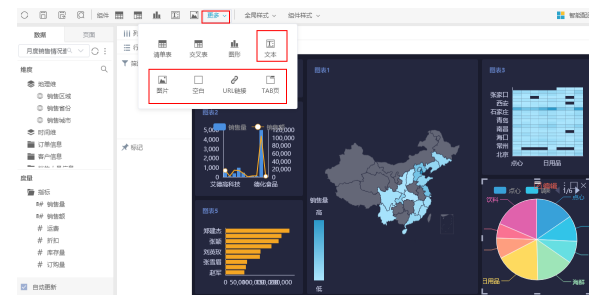
概述

自助仪表盘除了图表组件，还有文本组件、图片组件、空白组件、URL链接组件和TAB页组件等其它组件，这些组件起到说明、美化自助仪表盘的作用。

入口

其它组件在 **更多** 菜单下，通过拖拽到“展现区”的方式，定义相应组件。

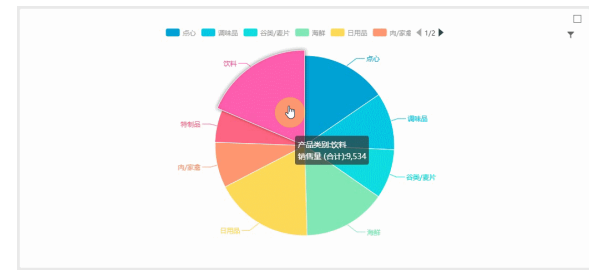
如下图：



具体展示

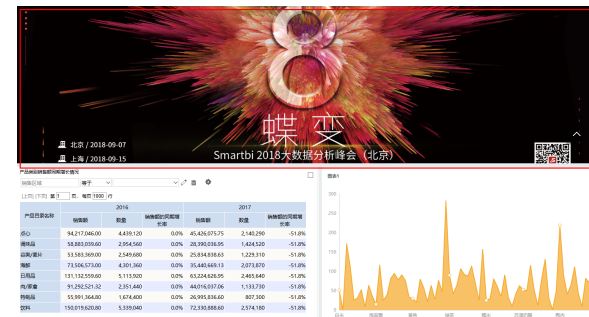
TAB页

TAB页组件主要用于实现跑马灯和自定义下钻的互动效果，以及同一组件分不同页签显示不同资源的展现方式。下图是自定义下钻的效果，详情请参考 [TAB页组件](#)。



URL链接

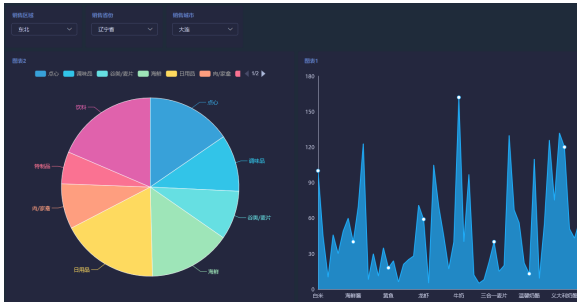
URL链接组件用于展现通过URL链接的页面，通常用于自助仪表盘中加载系统中的透视分析、组合分析、电子表格、多维分析、自助仪表盘等内部资源及通过WEB网址链接的外部页面。详情请参考 [URL链接](#)。



空白

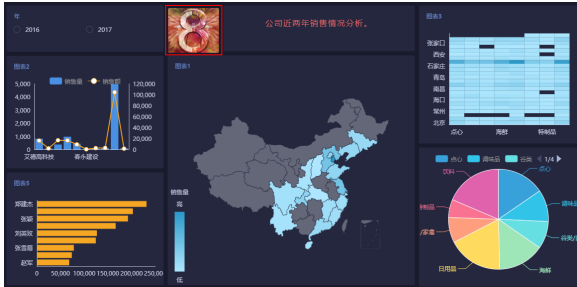
空白组件是一个占位组件，可以起到调整其它组件大小以及调整仪表盘布局的作用。下图是利用空白组件调整筛选器长度，避免筛选器过长，影响仪表盘美观。详情请参考 [空白组件](#)。

- [概述](#)
- [入口](#)
- [具体展示](#)
 - [TAB页](#)
 - [URL链接](#)
 - [空白](#)
 - [图片](#)
 - [文本](#)



图片

图片组件可以直接上传图片，改善仪表盘的单调性，对仪表盘进行美化或者内容具体化。下图是添加公司LOGO，以起到突显仪表盘主题的作用。详情请参考 [图片组件](#)。



文本

文本组件可以添加文字说明，对单个组件、多个组件或者整个仪表盘进行阐述说明。下图是对整个仪表盘进行说明，添加的文本内容是仪表盘的主题“公司近两年销售情况分析”，让人更清晰仪表盘的内容。详情请参考 [文本组件](#)。

