

# 透视分析-表尾设计

## 概述说明

表尾设计是对透视分析报表表尾进行设计。

系统支持表尾设计的内容包含：对表尾内容及文本样式设计，以及设置表尾是否显示。

表尾处于透视分析最底端区域，可以包含：制表人等信息。如下图所示：

- 概述说明
  - 功能入口
- 表尾内容设置
- 表尾显示设置

销售情况分析

年份 等于 2018年


[首页][上一页][下一页][尾页] 第1 页, 共 1页 每页 1000 行, 共 8行

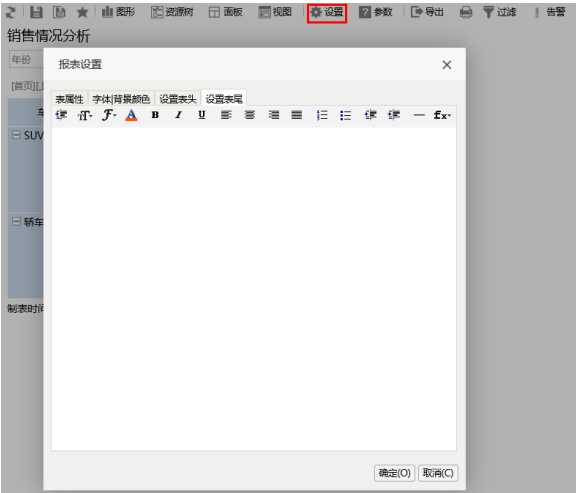
车类	级别	车均价	销售量	销售量的同期增长
SUV	紧凑	18.12	2,438,366	-2,032,810
	小型	10.41	761,125	-694,661
	中大型	41.00	50,777	-25,220
	中型	27.80	630,331	-477,748
轿车	紧凑	11.76	3,649,064	-3,392,308
	小型	8.64	521,172	-510,372
	中大型	48.60	304,933	-151,617
	中型	24.39	1,172,943	-765,882

制表时间:2018-10-24 制表人:admin

系统默认所有报表表尾为空。

## 功能入口

单击工具栏中的 **报表设置**（）按钮，弹出“报表设置”窗口，点击 **设置表尾** 页签，显示表尾设置面板，如下图所示：



## 表尾内容设置

系统支持自定义表尾，组合分析的表尾设置方式有：静态文本、动态文本、HTML文本。

设置方式	说明	
------	----	--

适用情况：表尾内容固定，不需要动态变化。

报表设置

表属性 字体背景颜色 设置表头 设置表尾

制表人: 张三

支持文字样式的设置, 如字体大小、颜色等

确定(O) 取消(C)

年份

等于

2

[首页][上一页][下一页][尾页]

第1

页, 共1页

车类	级别	
SUV	紧凑	
	小型	
	中大型	
	中型	
轿车	紧凑	
	小型	
	中大型	
	中型	

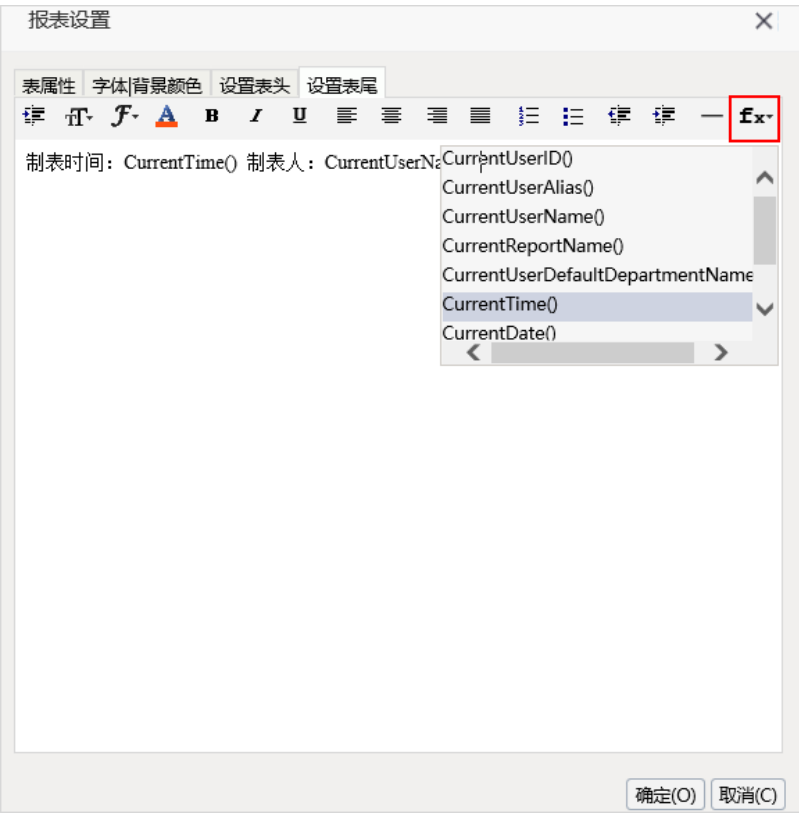
制表人: 张三

动态文本

适用情况：表尾内容需要动态变化，例如：获取参数值、当前登录用户信息等做为表尾内容。

实现方法：单击工具栏中的 **函数** 按钮，在弹出的下拉菜单中选择函数定义即可。

动态文本的样式通过工具栏中各样式按钮设置。



目前，系统支持如下函数用于定制动态表尾：

- CurrentUserID：获取当前用户的ID。
- CurrentUserAlias：获取当前用户的别名。
- CurrentUserName：获取当前用户的名称。
- CurrentReportName：获取当前组合分析的名称。
- CurrentUserDefaultDepartName：获取当前用户所属的默认机构的名称。
- CurrentTime：获取当前系统时间。
- CurrentDate：获取当前系统日期。
- GetParamValue：获取参数值。
- EvalString：获取执行自定义JavaScript脚本后的返回值。例如获取报表单元格的值作为表尾：  
EvalString(~this.getCellValue(1,2)~)，其中“this”表示当前报表，  
getCellValue(rowIndex,colIndex)  
表示指定对应行号与列号所在单元格的值，行号和列号从0开始算起，且行头或列头也要计算在内

🔍 | 📄 | ⭐ | 📁 图形 | 🗃️ 资源树 | 📊 面板

### 销售情况分析

年份  等于  2018年

[首页][上页][下页][尾页] 第1页, 共1页 每页1000条

车类	级别	车均价
SUV	紧凑	18.12
	小型	10.41
	中大型	41.00
	中型	27.80
轿车	紧凑	11.76
	小型	8.64
	中大型	48.60
	中型	24.39

适用情况：主要针对技术人员，当选项太多很难找到设置项，技术人员可直接通过HTML来编写想要的样式，或当系统提供的文本样式无法满足表尾样式要求时，可以通过HTML语言实现。

报表设置

表属性 字体背景颜色 设置表头 设置表尾

制表时间: CurrentTime()&nbsp;制表人: CurrentUserName()

确定(O) 取消(C)

年份	等于	▼
[首页][上页][下页][尾页] 第1 页, 共1页		
车类	级别	
SUV	紧凑	
	小型	
	中大型	
	中型	
轿车	紧凑	
	小型	
	中大型	
	中型	

系统支持用户在浏览端设置表尾是否显示的效果。

对比效果如下：

勾选“显示表尾”效果						勾除“显示表尾”效果																																																																	
<div>销售情况分析</div> <div>年份 等于 2018年</div> <div>首页 上页 下页 尾页 第1 页, 共1页 每页 1000 行</div> <table><thead><tr><th>车类</th><th>级别</th><th>车均价</th><th>销售量的同期增长</th></tr></thead><tbody><tr><td rowspan="4">SUV</td><td>紧凑</td><td>18.12</td><td>-2,032,810</td></tr><tr><td>小型</td><td>10.41</td><td>-694,661</td></tr><tr><td>中大型</td><td>41.00</td><td>-25,220</td></tr><tr><td>中型</td><td>27.80</td><td>-477,748</td></tr><tr><td rowspan="4">轿车</td><td>紧凑</td><td>11.76</td><td>3,649,064</td></tr><tr><td>小型</td><td>8.64</td><td>521,172</td></tr><tr><td>中大型</td><td>48.60</td><td>304,933</td></tr><tr><td>中型</td><td>24.39</td><td>1,172,943</td></tr></tbody></table> <div>制表时间: 2018-10-24 14:31:56 制表人: admin</div>						车类	级别	车均价	销售量的同期增长	SUV	紧凑	18.12	-2,032,810	小型	10.41	-694,661	中大型	41.00	-25,220	中型	27.80	-477,748	轿车	紧凑	11.76	3,649,064	小型	8.64	521,172	中大型	48.60	304,933	中型	24.39	1,172,943	<div>销售情况分析</div> <div>年份 等于 2018年</div> <div>首页 上页 下页 尾页 第1 页, 共1页 每页 1000 行</div> <table><thead><tr><th>车类</th><th>级别</th><th>车均价</th><th>销售量的同期增长</th></tr></thead><tbody><tr><td rowspan="4">SUV</td><td>紧凑</td><td>18.12</td><td>-2,032,810</td></tr><tr><td>小型</td><td>10.41</td><td>-694,661</td></tr><tr><td>中大型</td><td>41.00</td><td>-25,220</td></tr><tr><td>中型</td><td>27.80</td><td>-477,748</td></tr><tr><td rowspan="4">轿车</td><td>紧凑</td><td>11.76</td><td>3,649,064</td></tr><tr><td>小型</td><td>8.64</td><td>521,172</td></tr><tr><td>中大型</td><td>48.60</td><td>304,933</td></tr><tr><td>中型</td><td>24.39</td><td>1,172,943</td></tr></tbody></table> <div></div>						车类	级别	车均价	销售量的同期增长	SUV	紧凑	18.12	-2,032,810	小型	10.41	-694,661	中大型	41.00	-25,220	中型	27.80	-477,748	轿车	紧凑	11.76	3,649,064	小型	8.64	521,172	中大型	48.60	304,933	中型	24.39	1,172,943
车类	级别	车均价	销售量的同期增长																																																																				
SUV	紧凑	18.12	-2,032,810																																																																				
	小型	10.41	-694,661																																																																				
	中大型	41.00	-25,220																																																																				
	中型	27.80	-477,748																																																																				
轿车	紧凑	11.76	3,649,064																																																																				
	小型	8.64	521,172																																																																				
	中大型	48.60	304,933																																																																				
	中型	24.39	1,172,943																																																																				
车类	级别	车均价	销售量的同期增长																																																																				
SUV	紧凑	18.12	-2,032,810																																																																				
	小型	10.41	-694,661																																																																				
	中大型	41.00	-25,220																																																																				
	中型	27.80	-477,748																																																																				
轿车	紧凑	11.76	3,649,064																																																																				
	小型	8.64	521,172																																																																				
	中大型	48.60	304,933																																																																				
	中型	24.39	1,172,943																																																																				