





平板-报表浏览


在主体区中单击报表资源缩略图，进入到该报表的浏览及操作界面：



该界面主要分为两部分:

- 页头区：用于显示对当前报表的操作按钮及报表名称。各操作按钮说明如下：

按钮图标	说明
	用于关闭当前报源浏览及操作界面。
	用于截图当前报表界面作为缩略图。
	用于将当前报表添加到收藏夹。添加收藏成功的报表该图标以白色填充显示（  ）。收藏界面的详情请参见 平板-收藏 章节。

	<p>用于将当前报表分享到微信朋友圈或微信朋友，支持公开和私密分享两种模式。</p>  <p>演示功能：通过Excel图形添加趋势预测线实现。这里使用的是多项式函数拟合。</p>
	<p>用于下载当前报表到离线区，数据的存储和读取在移动端内存中进行。详情请参见 平板-离线 章节。</p>
	<p>用于在线获取数据，此时从原库中去取数。</p>
	<p>用于对当前报表的参数进行个人参数设置。详情请参见 个人参数。 注：只有带参数的电子表格才有该操作图标，若当前电子表格是离线报表则没有该操作图标。</p>
	<p>用于重新获取当前报表数据。</p>
	<p>用于设置当前报表的参数值。 注：只有带参数的电子表格才有该操作图标。</p>

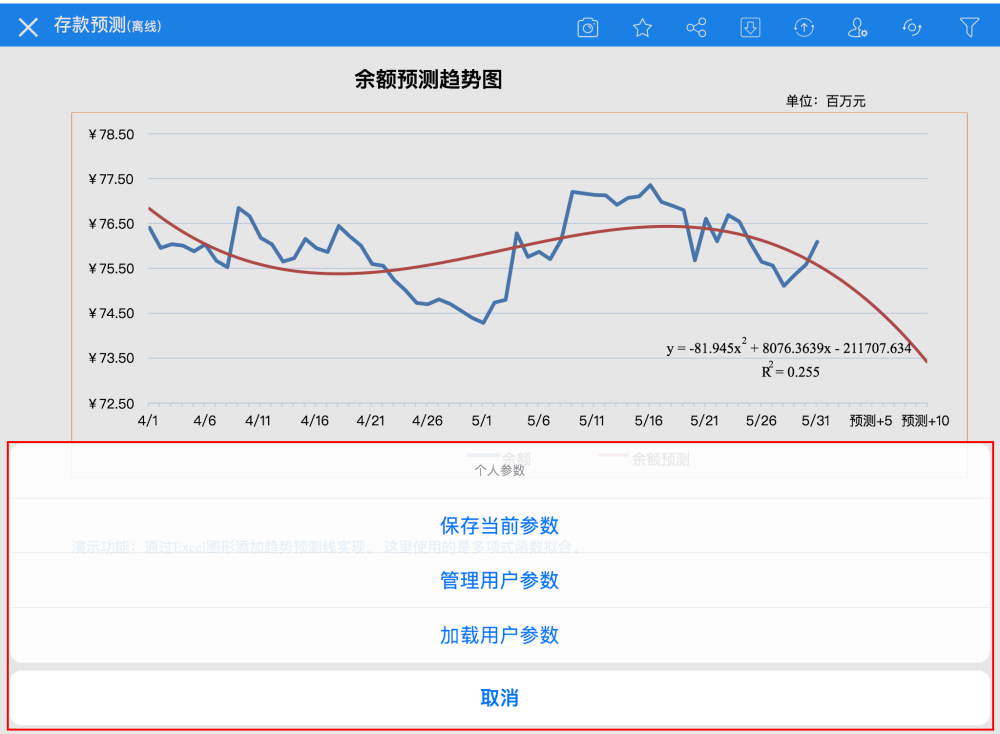
- 展现区：用于展现当前报表。

个人参数

个人参数是提供给用户的个性化设置工具，通常如下情况建议使用该功能：

- 当用户只关心参数部分取值的时候，可以将参数取值记录保存，保证再次打开时能够快速查询出这些数据。例如：查看销售报表时，华南销售主管只关心华南区域的销售情况，可将华南区域参数保存，再次打开时则显示华南区域的销售情况。
- 当参数个数较多时，用户可以将经常查询的参数取值记录保存，保证再次打开时能够快速查询出这些数据。

功能入口：单击操作按钮 **个人参数** ()，弹出“个人参数”菜单，如下图所示：



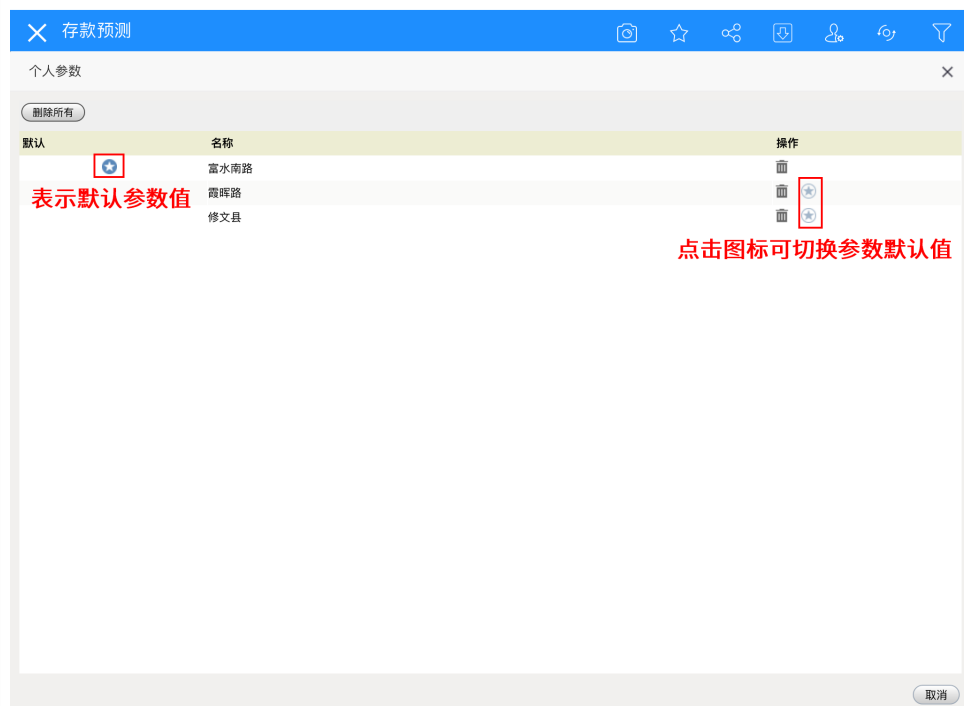
“个人参数”菜单各操作项说明如下：

操作项	说明
保存当前参数值	该项用于保存当前参数组合记录。



管理用户参数

管理用户参数是指对参数组合记录项进行删除或默认项设置。

单击 **管理用户参数** 菜单，进入“个人参数”界面，如下图所示：



该界面中，有如下操作：

- 关闭 (- 设为默认 (- 默认值：表示该用户再次打开组合分析时默认显示的参数组合值。默认值确定原则如下：
 - 1) 保存的第一个条件组合记录项默认为默认值。
 - 2) 当把作为默认值的参数组合记录项删除时，最后保存的参数组合记录项变为默认值。
- 取消：单击右下角的 **取消** 按钮，用于关闭当前界面。

加载用户参数值

用户可以随时切换所保存的参数组合记录项并刷新出数据。

单击 **加载用户参数值** 菜单，进入“个人参数”界面，选择参数组合记录项，单击 **确定** 按钮即可。

