

平板-首页

资源搜索



平板首页是用户在平板端登录系统后，默认显示的页面，如下图所示：



首页主要分为：页头区、轮播区、收藏列表区、主体区和底部导航区。各区的详情如下：

分区	说明	
页头区	用于展示：LOGO、文字消息跑马灯、文本搜索框。	搜索
	跑马灯的定制详情请参见 跑马灯 。	通过报表或页面的名称关键字模糊跑马灯只是展现作用，不支持操作。
轮播区	以图片轮播的方式展现关键信息。	在定义了允许“轮播图下钻”的前提下。
	轮播图的定制详情请参见 轮播图 。	

收藏列表区	<p>显示当前用户收藏的资源列表。</p> <p>最新收藏的资源置顶显示。</p>	<p>查看更多</p> <p>单击 更多，进入到收藏夹管理界面</p> <div data-bbox="1222 174 1498 1005"><h3>我的收藏</h3><div>沙盘玩家13周全</div></div> <p>收藏夹管理界面详情请参见 平板</p>
主体区	<p>主体区用于集合所有已发布的资源，包含了目录、报表及页面。</p> <p>主体区所有资源的排版原则：</p> <ul style="list-style-type: none">按照发布的目录进行分栏式排版，且每栏以多行三列的形式布局。发布主题中发布的报表（即非目录）资源集中显示在第一栏，且该栏名称为“默认报表”。 <div data-bbox="232 1220 1146 1785"><div><div>默认报表</div><div>所有发布的报表资源，默认集中在第一栏显示</div><div><div>商品收入情况</div><div>自助仪表盘-设备</div><div>Office分析报告</div></div><div><div>从第二栏开始，按照资源发布先后顺序以目录名称为分</div><div>栏名分栏显示，且目录下的报表资源以四列多行排版</div><div><div>EVA分析</div><div>客户满意度分析</div><div>安全指标监控看板</div><div>客户服务能力分析-单位对比分...</div><div>客户服务能力分析-月度趋势分...</div><div>项目投产情况分析</div><div>实时电费</div></div></div></div><p>各资源以预先定义的缩略图显示，未设置显示缩略图的资源以系统默认缩略图显示。缩略图设置详情请参见 图标说明。</p><p>该区显示的资源，其发布详情请参见 报表发布。</p></div>	<p>资源浏览</p> <p>单击任意缩略图，进入到所选报表浏览及操作界面。</p> <p>报表资源的浏览及操作界面详情请</p>

底部 导航 区	位于平板底部，显示功能入口。	切换	<ul style="list-style-type: none">• 首页：用于切换显示首页。• 离线：用于切换到离线资源管• 退出：用于登出当前APP。
		修改密码 查看版本信息	单击 设置 图标，弹出下级菜单： <ul style="list-style-type: none">• 修改密码 菜单用于修改密码。• 关于 菜单用于查看版本信息。 <div> 首页  离线</div>

资源搜索

平板首页的页头区提供资源搜索功能。

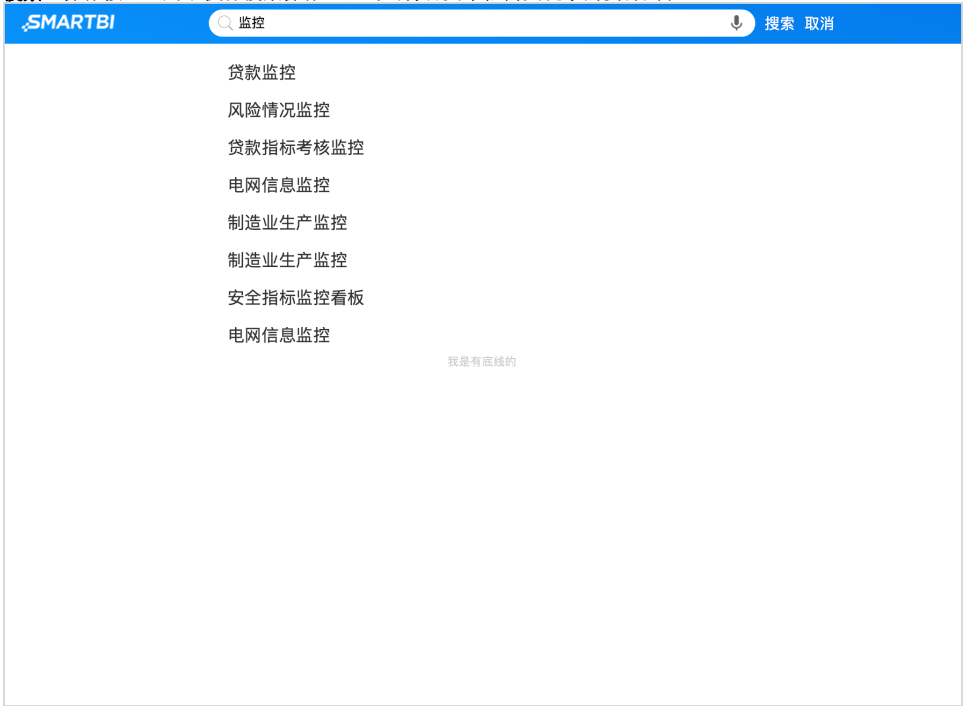
入口：单击搜索文本框，进入到资源搜索界面，如下图所示：



该界面允许的操作如下：

- 搜索文本框：用于输入资源名称的关键词。

- **搜索** 操作按钮：用于执行搜索操作，查询出符合文本框内关键字的资源列表。



- **取消** 按钮按钮：用于关闭搜索界面，返回首页。
- 展示区左侧“最近常用”显示了当前最近通过搜索浏览的报表资源列表，单击 **清空** 按钮，清空“最近常用”列表。
- 展示区右侧“搜索历史”显示所有搜索关键字记录，单击 **清空** 按钮，清空“搜索历史”记录。