

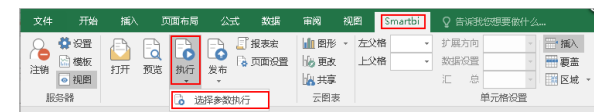
电子表格-执行重置

执行

执行是指直接在Excel中查看报表数据。

功能入口

点击工具栏的 **执行** 按钮或 **选择参数执行** 按钮：



- 执行
 - 功能入口
 - 操作按钮
- 重置
 - 功能入口
 - 操作按钮

操作按钮

操作按钮	说明																																						
执行	<p>直接在Excel中查看报表数据，不允许设置参数值。</p> <p>电子表格有如下表样：</p> <table><tr><td></td><td></td><td></td><td></td></tr><tr><td></td><td>产品类别</td><td>销售量</td><td></td></tr><tr><td colspan="4">↓ 透视分析-引用参数(产析-引用参数(数量))</td></tr><tr><td></td><td></td><td></td><td></td></tr><tr><td></td><td></td><td></td><td></td></tr></table> <p>点击 执行 按钮，效果如图：</p> <table><tr><th>产品类别</th><th>销售量</th></tr><tr><td>点心</td><td>7927</td></tr><tr><td>调味品</td><td>5276</td></tr><tr><td>谷类/麦片</td><td>4553</td></tr><tr><td>海鲜</td><td>7681</td></tr><tr><td>日用品</td><td>9132</td></tr><tr><td>肉/家禽</td><td>4199</td></tr><tr><td>特制品</td><td>2990</td></tr><tr><td>饮料</td><td>9534</td></tr></table>						产品类别	销售量		↓ 透视分析-引用参数(产析-引用参数(数量))												产品类别	销售量	点心	7927	调味品	5276	谷类/麦片	4553	海鲜	7681	日用品	9132	肉/家禽	4199	特制品	2990	饮料	9534
	产品类别	销售量																																					
↓ 透视分析-引用参数(产析-引用参数(数量))																																							
产品类别	销售量																																						
点心	7927																																						
调味品	5276																																						
谷类/麦片	4553																																						
海鲜	7681																																						
日用品	9132																																						
肉/家禽	4199																																						
特制品	2990																																						
饮料	9534																																						

选择参数执行

设置参数值后，在Excel中查看报表数据。

点击 **选择参数执行** 按钮，弹出”参数值设置“界面，设置参数值，如图：

参数值设置

参数	是否使用参数默认值	选择自定义参数默认值
发货区域	是 <input checked="" type="radio"/> 否 <input type="radio"/>	<div></div>
订单日期	是 <input checked="" type="radio"/> 否 <input type="radio"/>	<div></div>

确认

取消

设置参数值为发货区域“华北”，订单日期“2017. 04. 09”，效果如图：

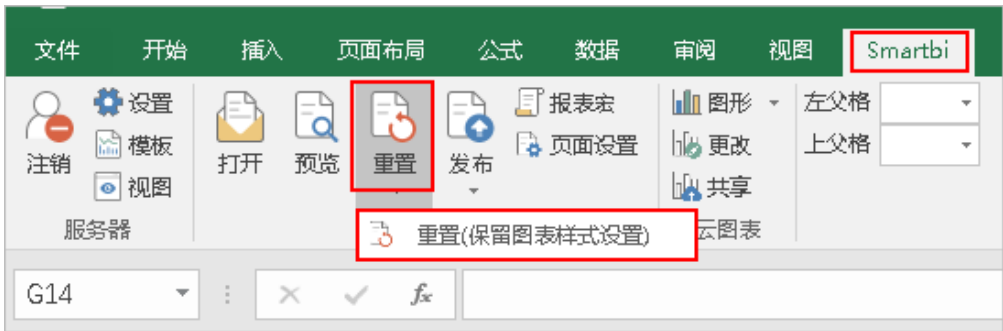
产品类别	销售量
点心	7927
调味品	5276
谷类/麦片	4553
海鲜	7681
日用品	9132
肉/家禽	4199
特制品	2990
饮料	9534

重置

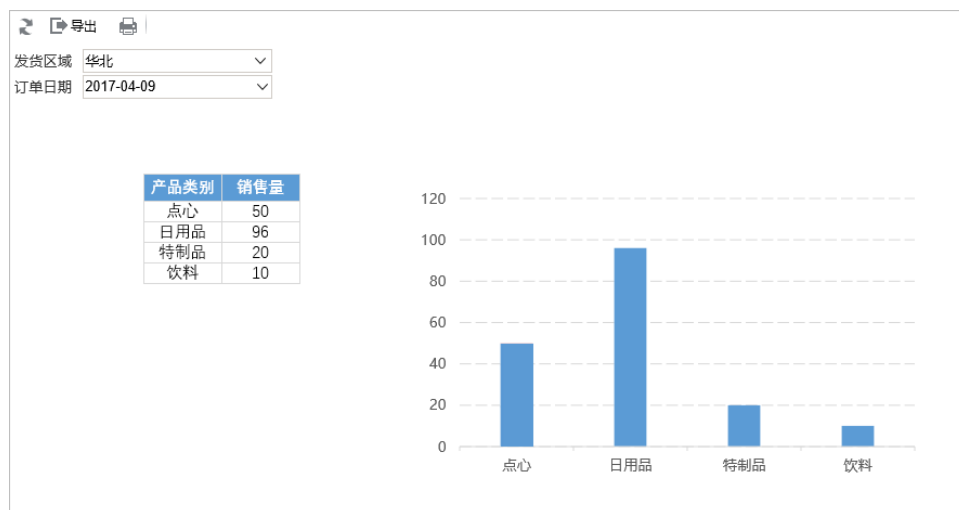
重置是指在执行之后，将报表重置回初始状态。

功能入口

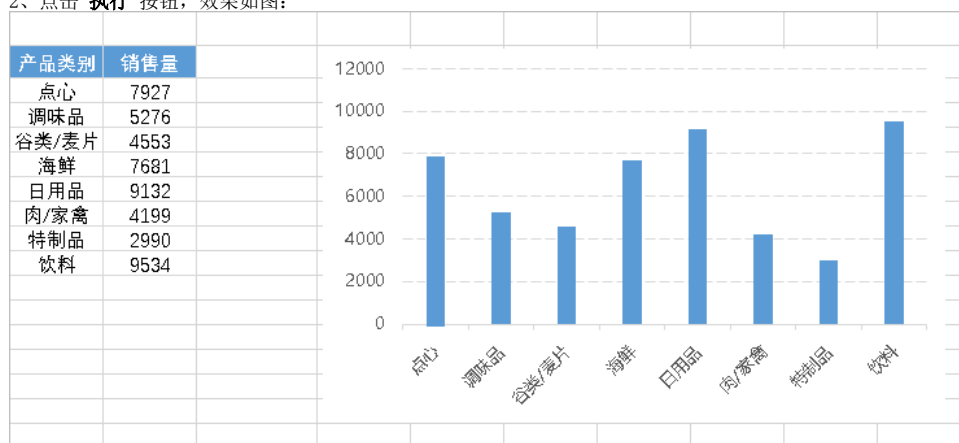
点击工具栏的 **重置** 按钮或 **重置（保留图表样式设置）** 按钮：



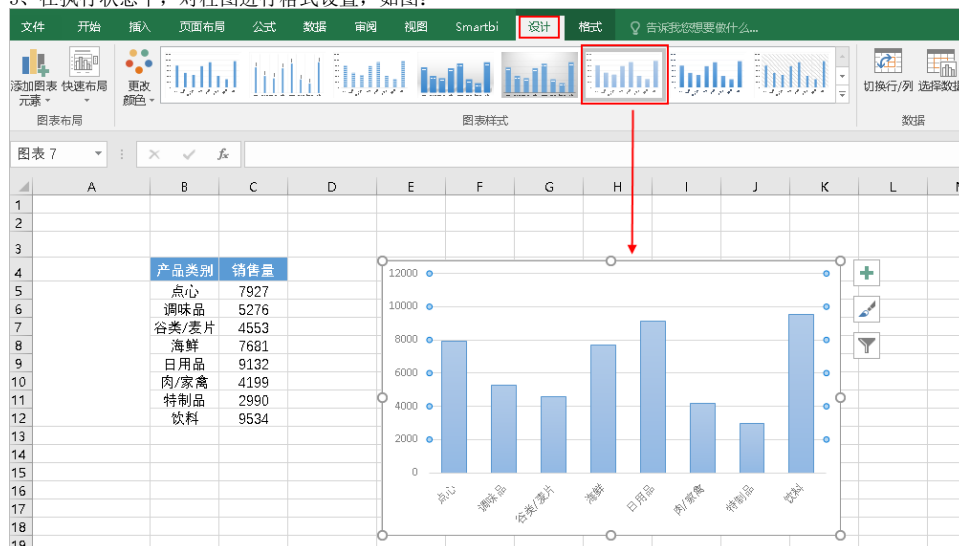
操作按钮



2、点击 **执行** 按钮，效果如图：



3、在执行状态下，对柱图进行格式设置，如图：



4、点击 **重置（保留图表样式设置）** 按钮，切换回初始状态。

5、预览图表，如图：图表展示的样式保留了在执行状态下的设置。

🔄 导出 🖨️

发货区域 华北

订单日期 2017-04-09

产品类别	销售量
点心	50
日用品	96
特制品	20
饮料	10

