

绿色版Office插件OEM

说明:

Office插件需要以下环境支持:

1)、Office 2007 Sp3以上版本

Office2007 SP3下载地址: <http://www.microsoft.com/zh-cn/download/details.aspx?id=27838>

2)、Microsoft .NET Framework 4.0 Full 完整版。

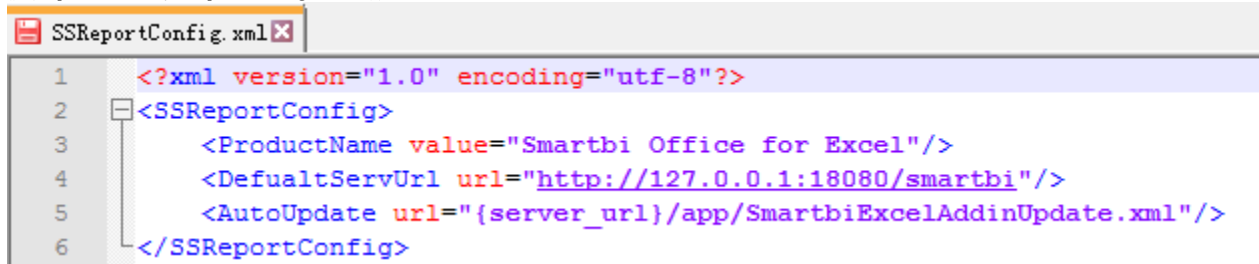
请到下面地址下载安装: <http://www.microsoft.com/zh-cn/download/details.aspx?id=17718>

- 1、下载绿色Office插件压缩包MSOffice.rar和Spreadsheet.rar，并解压得到MSOffice目录和Spreadsheet目录
- 2、到官网地址<http://www.smarthi.com.cn/download>下载最新的Office插件，并安装
- 3、在安装好Office插件后，找到Excel插件和Word插件安装目录，分别将Excel插件和Word插件安装目录下的所有文件复制到第一步的MSOffice目录和Spreadsheet目录中，该操作将会覆盖多个文件
- 4、按以下步骤分别对excel和word插件进行OEM修改

下面的例子以Excel插件为例，Word插件同理。

插件默认登录服务器地址

修改Spreadsheet\SSReportConfig.xml文件:



```
1 <?xml version="1.0" encoding="utf-8"?>
2 <SSReportConfig>
3   <ProductName value="Smarthi Office for Excel"/>
4   <DefaultServUrl url="http://127.0.0.1:18080/smarthi"/>
5   <AutoUpdate url="{server_url}/app/SmarthiExcelAddinUpdate.xml"/>
6 </SSReportConfig>
```

插件工具栏名称修改或删除

Spreadsheet\Resource文件夹下有多个文件名以RibbonUI开头的XML文件，如RibbonUI2013.xml、RibbonUI2013.zh-Hant.xml，它们分别用于设置不同语言下插件工具栏中的选项。

使用文本编辑器打开这些文件，然后可以进行下面的操作:

1) 修改工具栏名称

可以修改label属性改变显示文本标签，如下图改变一级Smarthi标签为“test”



```
1 <?xml version="1.0" encoding="utf-8"?>
2 <customUI xmlns="http://schemas.microsoft.com/office/2009/07/customui" loadImage
3 <ribbon>
4 <tabs>
5 <tab id="SmarthiExcelAddIn2007" label="test" keytip="S">
6 <group id="SmarthiOfficeAddIn2007.groupServer" label="服务器" imageMso='
7 <button id="SmarthiOfficeAddIn2007.loginlogoutBtn" size="large" getLab
8 <button id="SmarthiOfficeAddIn2007.configBtn" label="设置" imageMso="C
9 <button id="SmarthiOfficeAddIn2007.new" label="模板" imageMso="FileSav
10 <toggleButton id="SmarthiOfficeAddIn2007.panelBtn" label="视图" image
11 </group>
```



2) 删除工具栏

删除或屏蔽xml文件中对应菜单的节点，如下图删除“帮助”菜单

修改前：

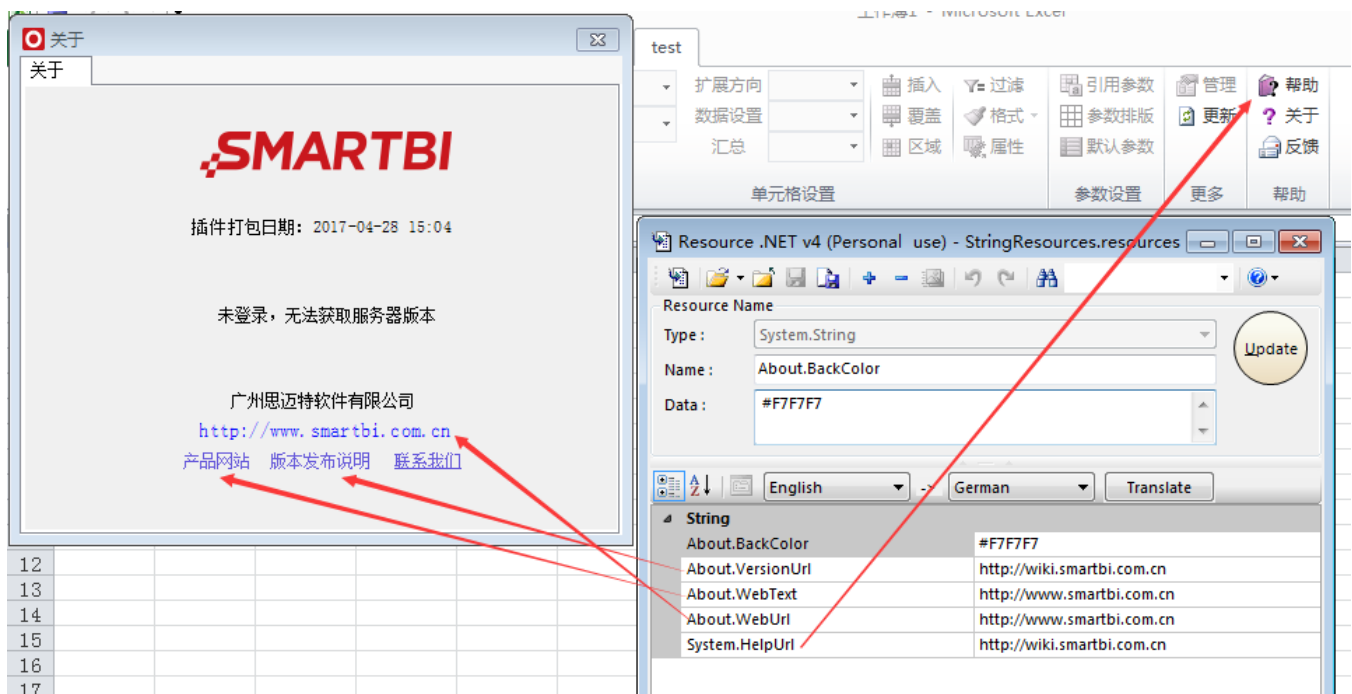


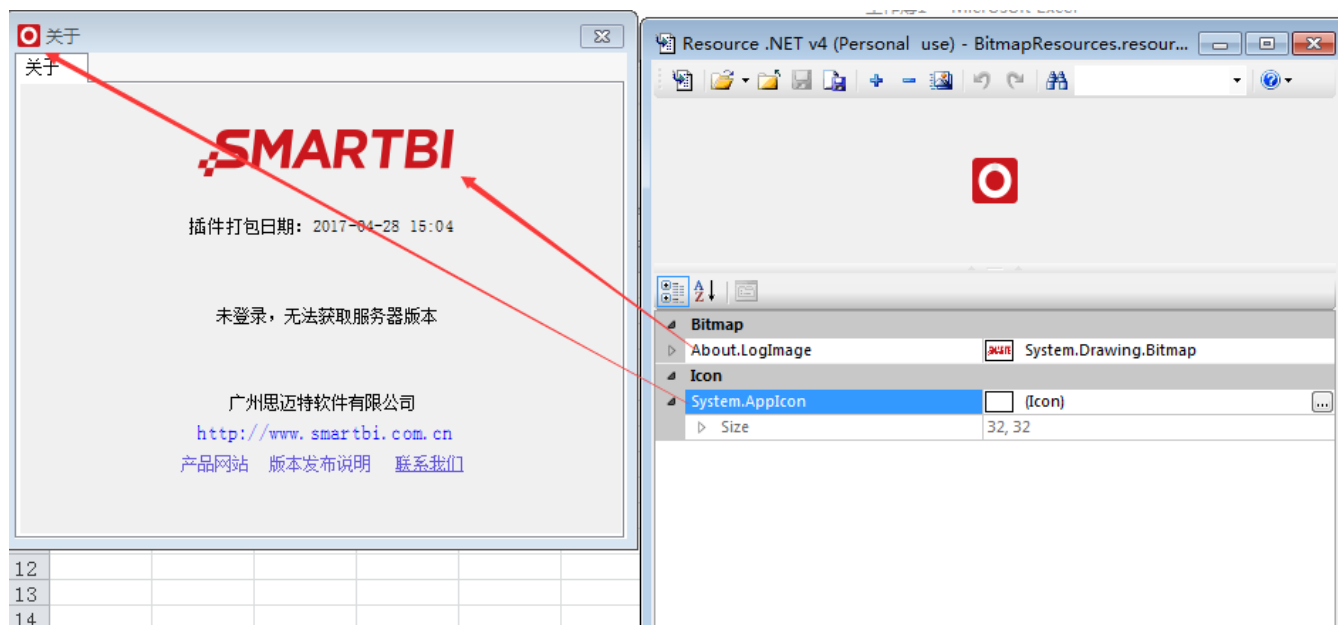
修改后：



对话框界面Logo、帮助、网站等链接的修改

用ChangeOfficeAddin的Resource4.exe工具，修改资源文件夹Spreadsheet\Resource下面的StringResources.resources和BitmapResources.resources，可以完成这些内容的修改。





安装插件

修改完成后, 执行regExcelAddin.cmd即可完成插件注册和安装。此时, Spreadsheet目录就是插件的安装路径。

将Spreadsheet文件夹压缩, 即可当成安装包对外发布。