

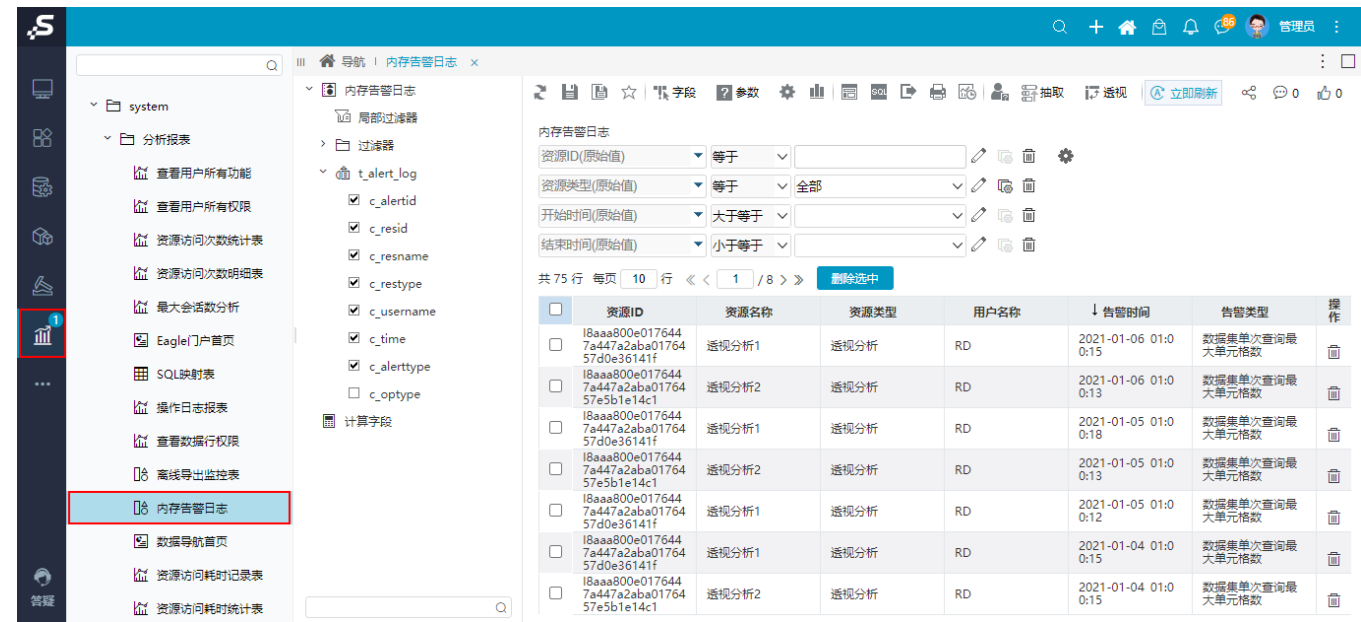
# 内存告警日志

系统中内置报表，记录了系统内存告警的详细信息。

## 报表入口

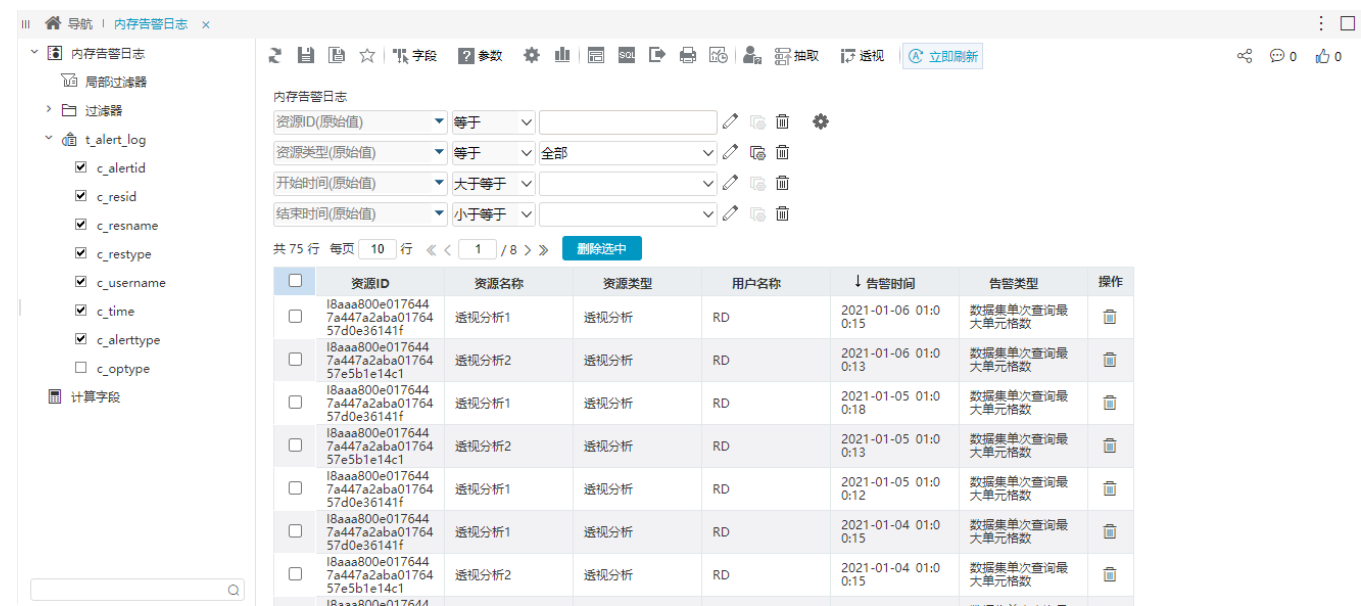
- 报表入口
- 报表介绍
  - 过滤条件
  - 报表字段
  - 删除选中

切换到“分析展现”->“分析报表”->“system目录”->“分析报表”文件夹，点击“内存告警日志”。



## 报表介绍

报表界面如下：



## 过滤条件

资源ID	查询资源的ID
资源类型	查询资源的类型

开始时间	查询开始的时间
结束时间	查询结束的时间

报表字段

资源ID	告警资源的ID。
资源名称	告警资源的名称。
资源类型	告警资源的类型。
用户名称	登录系统的用户的名称。
告警时间	系统发出告警的时间。
告警类型	告警的类型： <ul style="list-style-type: none"><li>数据集单次查询最大单元格数</li><li>报表最大单元格数</li></ul>
操作	 ：删除此条资源信息。

删除选中

选中一条信息或多条信息，点击 **删除选中** 按钮，删除资源信息。

内存告警日志

局部过滤器

t\_alert\_log

☒ c\_alertid

☒ c\_resid

☒ c\_resname

☒ c\_restype

☒ c\_username

☒ c\_time

☒ c\_alerttype

☐ c\_optype

计算字段

内存告警日志

资源ID(原始值)

等于

资源类型(原始值)

等于

全部

开始时间(原始值)

大于等于

结束时间(原始值)







小于等于

共 74 行

每页 10 行

<< < 1 / 8 > >>

删除选中

<input type="checkbox"/>	资源ID	资源名称	资源类型	用户名称	告警时间	告警类型	操作
<input type="checkbox"/>	I8aaa800e0176447a447a2aba0176457e5b1e14c1	透视分析2	透视分析	RD	2021-01-06 01:00:13	数据集单次查询最大单元格数	
<input type="checkbox"/>	I8aaa800e0176447a447a2aba0176457d0e36141f	透视分析1	透视分析	RD	2021-01-05 01:00:18	数据集单次查询最大单元格数	
<input type="checkbox"/>	I8aaa800e0176447a447a2aba0176457e5b1e14c1	透视分析2	透视分析	RD	2021-01-05 01:00:13	数据集单次查询最大单元格数	
<input checked="" type="checkbox"/>	I8aaa800e0176447a447a2aba0176457d0e36141f	透视分析1	透视分析	RD	2021-01-05 01:00:12	数据集单次查询最大单元格数	
<input checked="" type="checkbox"/>	I8aaa800e0176447a447a2aba0176457d0e36141f	透视分析1	透视分析	RD	2021-01-04 01:00:15	数据集单次查询最大单元格数	
<input checked="" type="checkbox"/>	I8aaa800e0176447a447a2aba0176457e5b1e14c1	透视分析2	透视分析	RD	2021-01-04 01:00:15	数据集单次查询最大单元格数	
<input type="checkbox"/>	I8aaa800e0176447a447a2aba0176457e5b1e14c1	透视分析2	透视分析	RD	2021-01-03 01:00:17	数据集单次查询最大单元格数	