


电子表格-按钮

有些报表隐藏了工具栏，且切换参数刷新设置为“手动刷新”，此时可以创建一个按钮控件来实现刷新报表功能。

 按钮控件只支持浏览器访问报表使用，不支持导出和打印。

- 示例效果
- 设置方法
- 设置控件格式

示例效果

通过“按钮控件”展示的报表如图：



设置方法

实现步骤	说明
1、插入按钮控件	<div>选中要插入控件的单元格，在工具栏中选择 按钮 控件，如图：</div> 

2、设置
控件
格式

弹出“设置控件格式”界面，进行如下设置：文字选择“文本”类型，输入“刷新”；位置选择“固定”，如图：

设置控件格式

×

常规

外观

文本

文字

☒ 文本

刷新

☐ 区域

位置

☒ 固定

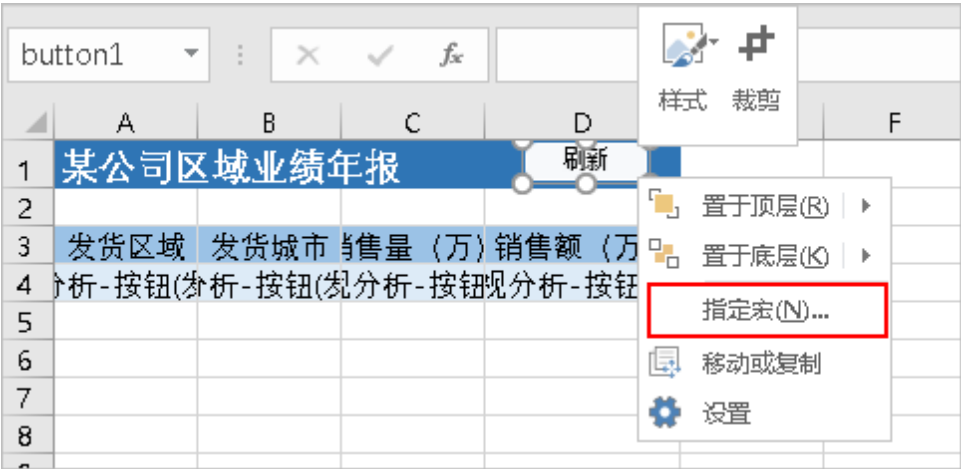
☐ 随单元格扩展

确定

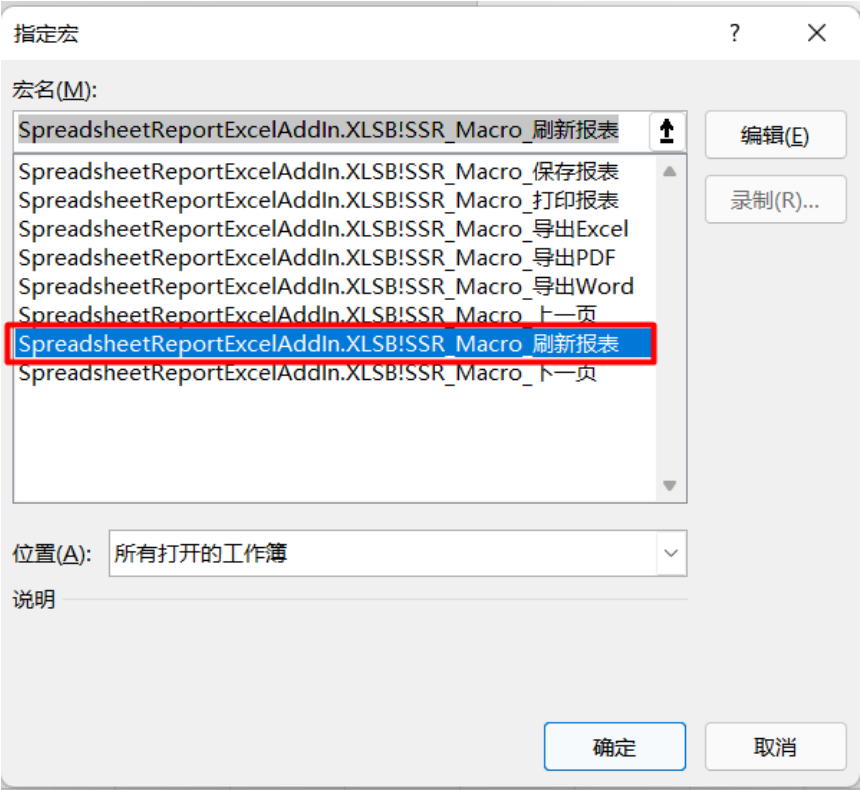
取消

3、设置按钮指定宏

1) 选中按钮控件，右键菜单选择 指定宏 ， 如图：

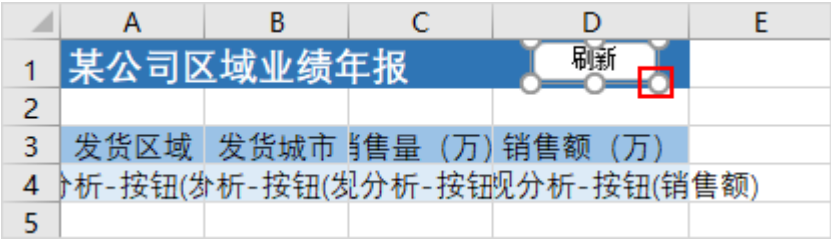


2) 弹出“指定宏”界面，选择 'SpreadsheetReportExcelAddIn.XLSB!SSR_Macro_刷新报表' ， 如图：



4、对控件进行美化调整

调整控件的外观、大小、位置等。拖拽控件选中状态下的四周显示的圆圈，用于调整控件的大小， 如图：



5、
保存
查看

预览效果如图：

发货区域 华北 ▼

某公司区域业绩年报

刷新

发货区域	发货城市	销售量 (销售额 (万)
华北	北京	2956	86845.94
	长治	102	1444.80
	秦皇岛	1541	31221.01
	石家庄	2282	55311.72
	天津	13271	349277.92
	张家口	2054	44317.18

设置控件格式

设置控件格式有3个分类页，如图：

设置控件格式

×

常规外观文本

文字

☒ 文本

刷新

☐ 区域

位置

☒ 固定

☐ 随单元格扩展

确定

取消

各设置项说明如下：

设置项	说明
-----	----

常规
文字
文本

设置按钮的名称。

输入“刷新”，效果如图：

发货区域

华北

▼

某公司区域业绩年报

刷新

发货区域	发货城市	销售量 (销售额 (万)
华北	北京	2956	86845.94
	长治	102	1444.80
	秦皇岛	1541	31221.01
	石家庄	2282	55311.72
	天津	13271	349277.92
	张家口	2054	44317.18

区域

选择的区域文本作为按钮的名称。

选择如图区域作为按钮控件的文字：

文件 开始 插入 页面布局 公式 数据 审阅 视图 Smartbi 格式 告诉我想要做什么...

设置 模板 打开 预览 执行 发布 报表宏 页面设置 更改 共享 云图表

设置控件格式

文字

文本

区域 Sheet1!\$A\$4

位置

固定

随单元格扩展

确定 取消

某公司区域业绩年报
发货区域 发货城市 销售量 (万) 销售额 (万)
折-按钮(分析-按钮(发分析-按钮(发分析-按钮(销售额)

效果如图：

发货区域

华北

▼

某公司区域业绩年报

华北

发货区域	发货城市	销售量 (销售额 (万)
华北	北京	2956	86845.94
	长治	102	1444.80
	秦皇岛	1541	31221.01
	石家庄	2282	55311.72
	天津	13271	349277.92
	张家口	2054	44317.18

	位置	固定	设置控件的位置固定，不随单元格扩展。																							
		随单元格扩展	控件随单元格扩展。																							
外观	控件	边框色	设置控件边框色为黑色，如图： <div><div>发货区域华北</div><div>某公司区域业绩年报刷新</div><table><tr><th>发货区域</th><th>发货城市</th><th>销售量 (</th><th>销售额 (万)</th></tr><tr><td rowspan="6">华北</td><td>北京</td><td>2956</td><td>86845.94</td></tr><tr><td>长治</td><td>102</td><td>1444.80</td></tr><tr><td>秦皇岛</td><td>1541</td><td>31221.01</td></tr><tr><td>石家庄</td><td>2282</td><td>55311.72</td></tr><tr><td>天津</td><td>13271</td><td>349277.92</td></tr><tr><td>张家口</td><td>2054</td><td>44317.18</td></tr></table></div>	发货区域	发货城市	销售量 (销售额 (万)	华北	北京	2956	86845.94	长治	102	1444.80	秦皇岛	1541	31221.01	石家庄	2282	55311.72	天津	13271	349277.92	张家口	2054	44317.18
		发货区域	发货城市	销售量 (销售额 (万)																					
华北	北京	2956	86845.94																							
	长治	102	1444.80																							
	秦皇岛	1541	31221.01																							
	石家庄	2282	55311.72																							
	天津	13271	349277.92																							
	张家口	2054	44317.18																							
背景色	设置控件背景色为灰色，如图： <div><div>发货区域华北</div><div>某公司区域业绩年报刷新</div><table><tr><th>发货区域</th><th>发货城市</th><th>销售量 (</th><th>销售额 (万)</th></tr><tr><td rowspan="6">华北</td><td>北京</td><td>2956</td><td>86845.94</td></tr><tr><td>长治</td><td>102</td><td>1444.80</td></tr><tr><td>秦皇岛</td><td>1541</td><td>31221.01</td></tr><tr><td>石家庄</td><td>2282</td><td>55311.72</td></tr><tr><td>天津</td><td>13271</td><td>349277.92</td></tr><tr><td>张家口</td><td>2054</td><td>44317.18</td></tr></table></div>	发货区域	发货城市	销售量 (销售额 (万)	华北	北京	2956	86845.94	长治	102	1444.80	秦皇岛	1541	31221.01	石家庄	2282	55311.72	天津	13271	349277.92	张家口	2054	44317.18		
发货区域	发货城市	销售量 (销售额 (万)																							
华北	北京	2956	86845.94																							
	长治	102	1444.80																							
	秦皇岛	1541	31221.01																							
	石家庄	2282	55311.72																							
	天津	13271	349277.92																							
	张家口	2054	44317.18																							
	透明度		设置背景色透明度，透明度越大，颜色越深。																							

文本

字体

设置文本的字体、字形、字号、颜色，如图：

设置控件格式

常规外观文本

字体

字体:

Agency FB

Algerian

Arial

Arial Black

Arial Narrow

颜色:

字形:

常规

倾斜

加粗

加粗倾斜

字号:

8

9

10

11

12

确定

取消

设置文本字体颜色为蓝色，效果如图：

发货区域华北

某公司区域业绩年报

刷新

发货区域	发货城市	销售量 (销售额 (万)
华北	北京	2956	86845.94
	长治	102	1444.80
	秦皇岛	1541	31221.01
	石家庄	2282	55311.72
	天津	13271	349277.92
	张家口	2054	44317.18